

食道癌登録 入力マニュアル

一般社団法人 National Clinical Database

Ver.1.00 2019.1

目次

1. 症例登録システム全般
 - 1-1. ログイン
 - 1-2. NCD症例登録ポータル画面（臓器がん）
 - 1-3. 食道癌登録メニュー画面
2. 食道癌症例の新規登録
 - 2-1. 新規症例登録
 - 2-2. NCD消化器外科領域で登録済みのデータから食道癌全国登録を行う
3. 保存・エラーチェック方法
4. 入力の完了方法について
5. 保存データの検索
6. お問い合わせ

1. 症例登録システム全般

1 - 1. ログイン

下記のURLから症例登録画面にログインしてください。

【症例登録画面URL】

<https://registry3.ncd.or.jp/karte/htmldoc/login.html>


< ログイン画面 >

UMIN-ID・INDICEパスワードにてログインしてください。

< 症例登録領域選択 >

症例登録ポータルページでは、まず、ご自身が所属している施設・診療科で登録する領域を選択して頂きます。初回ログイン時に自動的に領域選択画面(下記)に遷移します。

> > 領域選択方法はP.3へ



※初回ログイン時の領域選択画面です。

1. 症例登録システム全般

1-1. ログイン

< 初回ログイン時 症例登録領域選択方法 >

初回ログイン時に自動的に下記の領域選択画面に遷移します。胃癌登録は「臓器がん」を選択してください。こちらの作業が完了次第、新規症例登録を開始いただけます。

施設・診療科の切替ができます。

現在ログイン中の施設診療科名が表示されます。



The screenshot shows the NCD login interface. At the top, there's a header with the NCD logo and 'National Clinical Database'. Below it, a user profile section shows '氏名 症例 三郎 先生' and 'ユーザータイプ データマネージャ(Data Manager)'. A '施設診療科' (Facility/Department) dropdown menu is highlighted with a yellow box, showing '食道癌登録施設1' and '食道癌登録科'. A red arrow points to the '臓器がん' (Organ Cancer) option in the list of departments. A red box highlights the '完了' (Complete) button at the bottom. A red arrow points to the '臓器がん' option with the text '①CLICK'. A red box highlights the '完了' button with the text '②CLICK'.

現在、上記のアカウントでログインしています。
この施設・診療科で入力する領域を選択してください。

※選択した診療科は「利用者登録変更」より随時変更可能です。

<input type="checkbox"/> 外科共通	<input type="checkbox"/> 呼吸器外科	<input type="checkbox"/> JACVSD	<input type="checkbox"/> JCCVSD	<input type="checkbox"/> 乳腺外科
<input type="checkbox"/> 消化器外科（肝胆脾外科）	<input type="checkbox"/> 小児外科	<input type="checkbox"/> 血管外科	<input type="checkbox"/> 内分泌・甲状腺外科	<input checked="" type="checkbox"/> 臓器がん
<input type="checkbox"/> CVIT	<input type="checkbox"/> 肝癌登録	<input type="checkbox"/> 肺癌登録	<input type="checkbox"/> JPIC登録	
<input type="checkbox"/> 脳神経外科		<input type="checkbox"/> 形成外科	<input type="checkbox"/> 泌尿器科	

完了 ログアウト

①CLICK

②CLICK

1. 症例登録システム全般

1 - 2. NCD症例登録ポータル画面(臓器がん)

<各メニューについて>



The screenshot shows the NCD portal interface with the following elements highlighted by numbered callouts:

- ① ユーザー情報**: User profile section showing the name "A B 先生", user type "NCD診療科長(NCD Department Director)", and facility information.
- ② 臓器がん専用メニューボタン**: Main menu area for organ cancer, featuring a large blue banner with a clipboard icon and buttons for "胃がん" (Stomach Cancer) and "食道がん" (Esophageal Cancer).
- ③ 各種通知**: Notification section on the left with a list of messages, including dates and subject lines like "2013/12/19 17:27 XXXX" and "2011/01/01 09:50 test50".
- ④ 全領域共通メニューボタン**: Common menu section on the right with icons and links for "フィードバック機能" (Feedback Function), "FAQ・CRF", "症例登録マニュアル" (Case Registration Manual), "Eラーニング" (E-Learning), "NCDデータを使った臨床研究" (Clinical Research using NCD Data), and "患者登録" (Patient Registration).
- ⑤ その他メニュー**: Top navigation bar containing links for "過去の利用履歴" (Past Usage History), "ヘルプ" (Help), and "利用者情報変更" (Change User Information).
- ⑥ ログアウトボタン**: Logout button located in the top right corner, represented by a blue square with a lock icon.

① ユーザー情報

システムにログインしているユーザーです。
※「施設診療科切替」ボタンから現在ログインしている施設の切り替えが可能です。

② 臓器がん専用メニューボタン

消化器外科領域をはじめとした外科領域・臓器がん領域のメニューボタンが表示されます。各々タブで切り替えが可能です。
※現在臓器がんメニューからは「胃がん」「食道がん」を選択できます。

③ 各種通知

NCDからのお知らせやご案内が表示されています。

④ 全領域共通メニューボタン

全領域に共通する各メニューに遷移します。
※フィードバック機能はデータマネージャー権限のユーザーには表示されません。

⑤ その他メニュー

過去の利用履歴や利用者情報変更、CRFやマニュアル(ヘルプボタン)の閲覧ができます。

⑥ ログアウトボタン

ログイン画面に戻ります。

1. 症例登録システム全般

1-3. 食道癌登録メニュー画面

<各メニューについて>



氏名 A B 先生

施設診療科 施設1

施設診療科切替 診療科1

ユーザータイプ NCD診療科長(NCD Department Director)

外科、消化器外科（肝胆科）

① 食道がん

領域 臓器がん

②

戻る 食道癌全国登録 消化器外科症例検索

登録データ検索

① 食道がんタブ

臓器がんメニューより「食道がん」を選択するとタブの表示が変わり、食道癌登録のメニュー画面に遷移します。

② 食道癌登録メニューボタン

『戻る』ボタンより、臓器がんメニューへ 戻ることが可能です。

各食道癌登録のメニューボタンは下記をご確認ください。

- ・食道癌全国登録
- ・消化器外科症例検索
- ・登録データ検索

2. 食道癌症例の新規登録

2 - 1. 新規症例登録

1) 新規に症例登録を開始する

「食道癌全国登録」ボタンをクリックしてください。

※症例を登録する施設診療科がページ上部に表示されているので、正しいか確認してください。

※登録済(「編集中」、「完了(未承認)」、「完了(承認済)」)データは、「登録データ検索」より検索・編集登録が可能です(詳細はP.18からご確認ください)。



氏名 A B 先生

施設診療科 施設1
診療科1

施設診療科切替

ユーザータイプ NCD診療科長(NCD Department Director)

外科、消化器外科(肝胆脾外科)

食道がん

領域 臓器がん

戻る

食道癌全国登録

消化器外科症例検索

登録データ検索

CLICK

2. 食道癌症例の新規登録

2-1. 新規症例登録

< 登録開始画面について > 新規症例レコード作成のため、はじめに日付情報などを入力してください。

NCD症例識別コード

院内管理コード

患者生年月日

年月日

患者性別

ステータス：編集

患者情報

院内管理コード

生年月日

匿名化コード

性

登録の拒否申請

西暦

年

月

日

匿名化コード作成

男性

女性

なし

あり

手術情報

登録施設分類・記号(複数選択)

初診日・診断確定日

年齢(計算)

食道癌の治療の既往

内科系

放射線科系

外科系

その他

西暦

年

月

日

他院治療なし (Primary case)

他院治療あり (Nonprimary case)

不明

ユーザー情報

ログアウト

メニューへ戻る

AB先生
(施設1診療科1)

匿名化処理: 名前(カナ)と生年月日から匿名化コードを作成します。

匿名化コードを作成するために、患者姓名を入力してください
匿名化後は患者姓名は保存しません

患者氏名(カナ)

姓

名

生年月日

西暦1990年01月01日

匿名化コード作成

キャンセル

症例レコードを作成し、詳細項目を登録する画面に遷移します。基準となる日付によって入力項目が変わります。

匿名化コードから既に貴施設で同一の患者様と思われるデータが存在する場合はメッセージが表示されます。
※警告は無視して登録を進めることが可能です。

2. 食道癌症例の新規登録

2 - 1. 新規症例登録

「症例登録」ボタンをクリックすると、画面が遷移し詳細項目が表示されます。
入力項目や各項目の定義はCRFをご確認ください。



The screenshot displays the NCD Case Registration Form. The form is divided into several sections: a top navigation bar, a left sidebar, and a main content area. The top bar includes user information (A B 先生) and links for logout and menu. The left sidebar contains a list of cases, with the current case selected. The main content area is divided into two tabs: 'Patient Information' (患者情報) and 'Surgical Information' (手術情報). The 'Patient Information' tab is active, showing fields for hospital management code, patient birth date, gender, and registration status. The 'Surgical Information' tab shows fields for registration category, date of first visit, age, and treatment status. A red box highlights the 'NCD Case Identification Code' field in the top left, and another red box highlights the 'Registration Date' field in the 'Surgical Information' tab. A third red box highlights the 'Registration Date' field in the 'Patient Information' tab.

ユーザー情報
A B 先生
(施設1診療科1)

ログアウト メニューへ戻る

NCD症例識別コード
201806280100000008-01-01-01

院内管理コード
NCD_TEST

患者生年月日
1990年01月01日

患者性別
男性

ステータス: 編集
登録症例の年
2019年
領域変更
新規入力

保存
エラーチェック
保存

ステータス変更
編集<>完了(未承認)
完了(未承認)>完了(承認済)
取消(> 編集中)

患者情報

院内管理コード
NCD_TEST

生年月日
西暦 1990 年 01 月 01 日

匿名化コード
pj1ZsfZQ3n0Kc2JgUJLmj: 匿名化コード作成

性
☒ 男 ☐ 女

登録の拒否申請
☒ なし ☐ あり

備考

保存

手術情報

登録施設分類・記号(複数選択)
☒ 内科系
☐ 放射線科系
☒ 外科系
☐ その他

初診日・診断確定日
西暦 2019 年 01 月 01 日

年齢(計算)
29才0ヵ月

食道癌の治療の既往
☒ 他院治療なし (Primary case) ☐ 他院治療あり (Nonprimary case) ☐ 不明

ページTOPに戻る

新規症例としてNCD症例識別コードが作成されます。

基準となる日付によって入力項目が変わります。

2. 食道癌症例の新規登録

2 - 2. 消化器外科連携

2)NCD消化器外科領域で登録済みのデータから**食道癌**の症例レコードを作成できます。

消化器外科症例検索

・・・同一施設診療科の「消化器外科」で登録された食道癌の症例を検索します。

※症例を登録する施設診療科がページ上部に表示されているので、正しいか確認してください。

※登録済(「編集中」、「完了(未承認)」、「完了(承認済)」)データは、「登録データ検索」より検索・編集登録が可能です(詳細はP.24からご確認ください)。



The screenshot displays the NCD system interface. At the top, there are input fields for '氏名' (Name) with 'A B 先生' and '施設診療科' (Facility Department) with '施設1' and '診療科1'. Below these is a '施設診療科切替' button. The 'ユーザータイプ' (User Type) is set to 'NCD診療科長(NCD Department Director)'. The main area has a sidebar with '外科、消化器外科(肝胆脾外科)' and '臓器がん' (Organ Cancer). The '食道がん' (Esophageal Cancer) tab is selected. In the center, there are buttons for '戻る' (Back), '食道癌全国登録' (Esophageal Cancer National Registration), and '消化器外科症例検索' (Digestive Surgery Case Search). The '消化器外科症例検索' button is highlighted with a red rectangle and a red arrow pointing to it with the text 'CLICK'. There is also a '登録データ検索' (Registered Data Search) button.

2. 食道癌症例の新規登録

2 - 2. 消化器外科連携

検索条件の画面に遷移します。検索する症例の対象年を選択してください。

※検索対象は、消化器外科領域で【悪性腫瘍の部位－食道】である症例です。

※検索対象は、「完了(承認済)」の症例です。



Q NCDデータ検索

対象年: 西暦 2019 ▼ 年 01 月 01 日 ~ 12 月 31 日

連携状態: ☐ 未連携 ☒ 全国登録連携 ☐ 連携不可

院内管理コード: から始まる ▼

患者性別: ☐ 男性 ☐ 女性

救急搬送: ☐ なし ☐ あり

緊急手術: ☐ いいえ ☐ はい

術後90日を超える長期入院: ☐ いいえ ☐ はい

登録日: 西暦 年 月 日 ~ 西暦 年 月 日

表示件数: 20件ずつ表示 ▼

0件~0件 (全 0件) [[最初](#) | 前の20件 | 次の20件 | [最後](#)]

下記の ☐ をクリックするとソートできます。

■: 手術日未入力 ■: 術後30日未経過 ■: 術後30日経過 ■: 術後90日経過

[▲ページTOPに戻る](#)

2. 食道癌症例の新規登録

2-2. 消化器外科連携

「検索する」ボタンをクリックすると検索結果が表示されます。

表示件数: [20件ずつ表示]

 1件~5件 (全 5件) [<<最初 | 前の20件 | 次の20件 | 最後>>]

 下記の [] をクリックするとソートできます。

 ■: 手術日未入力 ■: 術後30日未経過 ■: 術後30日経過 ■: 術後90日経過

更新日 []	院内管理コード []	生年月日 []	患者性別 []	入院 X回 []	手術 X回 []	入院日 []	救急 搬送 []	入院時診 断1 []	緊急 手術 []	手術日 (インターベン ション実施日) []	退院日 []	術式1 []	術式1の術 書		
2018/06/28	1_syokudo_kyotu4	1990/06/17	女性	2	1	2019/06/01	なし	K21.0 食道炎を 伴う胃食 道逆流症	あり	2019/06/01	2019/06/01	食道癌性 腫瘍切除 術 (消化 管再建を 併う) (腹部の 操作) < 経嚥孔を 含む>	000000: 食道 ガン	全国登録	連携不可
2018/06/28	1_syokudo_kyotu2	1990/01/01	女性	1	2	2019/01/01	あり	K20 食 道炎	あり	2019/01/01	2019/04/01	食道切除 再建術 (胸部・ 腹部の操 作) <良 性疾病>	000000: 食道 ガン	全国登録	連携不可
2018/06/28	1_syokudo_kyotu2	1990/01/01	女性	1	1	2019/01/01	あり	K20 食 道炎	あり	2019/03/01	2019/04/01	食道吻合 術 (穿孔 または損 傷) (開腹)	000000: 食道 ガン	全国登録	連携不可
2018/06/28	1_syokudo_kyotu1	1990/06/17	女性	1	1	2018/01/01	あり	K22.3 食道穿孔	あり	2019/01/01	2019/02/01	食道癌性 腫瘍切除 術 (切除 のみ) (内視鏡 下)	000000: 食道 ガン	全国登録済	

1症例1行で検索結果が表示されます。
該当の症例を元に食道癌登録の 新規
症例の画面へ遷移できます。

食道癌登録として登録が不要な症例 も
一覧に上がってくる可能性があります。
その場合は『連携不可』としてください。
※NCD主任医師以上の権限で対応可能。

既に連携済み(食道癌登録のデータ
作成済み)の場合。クリックすると症例
の登録画面へ遷移します。

2. 食道癌症例の新規登録

2 - 2. 消化器外科連携

< 登録開始画面について >

消化器外科症例より連携されたデータは既に入力された状態になります。

【匿名化コード】など未連携の情報を入力の上、『症例登録』ボタンをクリックしてください。

The screenshot displays the NCD registration interface. The top navigation bar includes 'ユーザー情報' (User Information) showing 'A B 先生 (施設1診療科1)', 'ログアウト', and 'メニューへ戻る'. The left sidebar lists 'NCD症例識別コード', '院内管理コード' (syokudo_TEST), '患者生年月日' (1960年01月01日), '患者性別' (男性), and 'ステータス: 編集'.

The main form is divided into two sections:

- 患者情報 (Patient Information):** Includes fields for '院内管理コード' (syokudo_TEST), '生年月日' (西暦 1960 年 01 月 01 日), '匿名化コード' (with a '匿名化コード作成' button highlighted by a red box and arrow), '性' (male/female), and '登録の拒否申請' (none/yes).
- 手術情報 (Surgery Information):** Includes '登録施設分類・記号' (with checkboxes for internal medicine, radiation oncology, surgery, and others), '初診日・診断確定日' (西暦 年 月 日, with a calendar pop-up for January 2017 and a red box around the date field), '年齢 (計算)', and '食道癌の治療の既往' (radio buttons for no prior treatment, non-primary case, or primary case). A '症例登録' button is highlighted by a red box and arrow.

Two red callout boxes provide additional instructions:

- 匿名化処理:** 名前(カナ)と生年月日から匿名化コードを作成します。 (Create an anonymization code from the name (Kana) and birth date.)
- 症例レコードを作成し、詳細項目を登録する画面に遷移します。基準となる日付によって入力項目が変わります。** (Create a case record and move to the screen for registering detailed items. Input items change based on the reference date.)

At the bottom, a red warning message states: **※警告は無視して登録を進めることが可能です。** (You can ignore the warning and proceed with registration.)

2. 食道癌症例の新規登録

2-2. 消化器外科連携

「症例登録」ボタンをクリックすると、画面が遷移し詳細項目が表示されます。
消化器外科症例より連携されたデータは既に入力された状態です。未入力の項目の登録を進めてください。

入力項目や各項目の定義はCRFをご確認ください。

新規症例としてNCD症例識別コード
が作成されます。



NCD症例識別コード
201806280100000009-01-01-01

院内管理コード
syokudo_TEST

患者生年月日
1960年01月01日

患者性別
男性

ステータス: 編集
2019年
領域変更
新規入力
保存
エラーチェック
保存
ステータス変更
編集>完了(未承認)
完了(未承認)>完了(承認済)
取消(>編集)

患者情報

院内管理コード
syokudo_TEST

生年月日
西暦 1960 年 01 月 01 日

匿名化コード
rd0wBEcfB/klngKCqg8g. 匿名化コード作成

性
男 女

登録の拒否申請
なし あり

備考

手術情報

登録施設分類・記号 (複)
数選択
☒ 内科系
☐ 放射線科系
☒ 外科系
☐ その他

初診日・診断確定日
西暦 2019 年 01 月 01 日

年齢 (計算)
59才0ヵ月

食道癌の治療の既往
☒ 他院治療なし (Primary case) ☐ 他院治療あり (Nonprimary case) ☐ 不明

消化器外科症例の【手術日】に応じて
入力項目が変わります。

3. 保存・エラーチェック方法

入力項目に記入したら、保存とエラーチェックを行ってください。

院内管理コード syokudo_TEST	
患者生年月日 1960年01月01日	
患者性別 男性	
ステータス：編集中	
登録症例の年 2019年 ▼	
領域変更	
新規入力	
<input checked="" type="checkbox"/> 保存	
① エラーチェック	
② <input checked="" type="checkbox"/> 保存	
<input checked="" type="checkbox"/> ステータス変更	
編集中>完了(未承認)	
完了(未承認)>完了(承認済)	
取消(> 編集中)	

	<input type="radio"/> 粘表皮癌 <input type="radio"/> 腺様嚢胞癌 <input type="radio"/> 神経内分泌腫瘍 <input type="radio"/> 未分化癌 <input type="radio"/> その他の上皮性悪性腫瘍 <input type="radio"/> 非上皮性悪性腫瘍 <input type="radio"/> GIST <input type="radio"/> 悪性黒色腫 <input type="radio"/> その他 <input type="radio"/> 不明
Tumor grade <input type="checkbox"/>	<input type="radio"/> G1 <input checked="" type="radio"/> G2 <input type="radio"/> G3 <input type="radio"/> GX
原発巣の組織学的壁深達度・pT <input type="checkbox"/>	<input type="radio"/> pTX <input checked="" type="radio"/> pT0 <input type="radio"/> pTis <input type="radio"/> pT1a
組織学的表在癌深達度詳細 <input type="checkbox"/>	<input checked="" type="radio"/> 表在癌でない <input type="radio"/> M1(EP) <input type="radio"/>
リンパ管侵襲・ly <input type="checkbox"/>	<input type="radio"/> なし <input checked="" type="radio"/> あり <input type="radio"/> 不明
静脈侵襲・v <input type="checkbox"/>	<input type="radio"/> なし <input checked="" type="radio"/> あり <input type="radio"/> 不明
浸潤形式・INF <input type="checkbox"/>	<input checked="" type="radio"/> INFa <input type="radio"/> INFb <input type="radio"/> INFc <input type="radio"/> 不
水平切離断端・pHM_組織学的所見_内 <input type="checkbox"/>	<input type="radio"/> なし <input checked="" type="radio"/> あり <input type="radio"/> 不明
垂直切離断端・pVM_組織学的所見_内 <input type="checkbox"/>	<input type="radio"/> なし <input checked="" type="radio"/> あり <input type="radio"/> 不明

①保存 入力途中でも「保存」ボタンでいつでも保存ができます。次回、編集する場合は食道癌登録メニュー画面にある「登録データ検索」より検索してください。

> > 検索方法はP.19へ

②エラーチェック

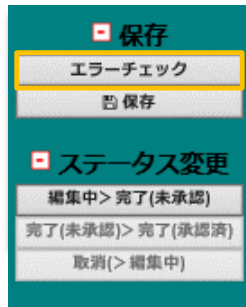
入力内容に不足や誤入力がないかを自動確認します。

> > エラーチェック方法は次のページ

3. 保存・エラーチェック方法

< エラーチェック方法 >

①
④



② 症例登録 入力エラーチェック結果

項目名	エラー内容
同時併用化学療法	必須項目です。 <input type="button" value="確認する"/>
標的容積	必須項目です。 <input type="button" value="確認する"/>

※ ボタンをクリックするとエラー箇所が水色背景で表示されます

入力内容に不足や誤入力がないかを自動確認します。

①「エラーチェック」ボタンをクリックしてください。

②修正すべき項目が別ウィンドウで表示されます。

③項目をクリックすると、症例登録画面の修正箇所が水色で表示されます。

④修正後、再度「エラーチェック」ボタンをクリックし、エラーがないか確認してください。

③



4. 入力の完了方法について

エラーチェックを行い、入力漏れがなければ、ステータス変更を行います。

ステータスが「完了(承認済)」の状態では症例登録は完了です。

※「完了(未承認)」「完了(承認済)」症例の内容を変更・修正する場合は、「編集集中」へ戻してください。
「取消(> 編集集中)」ボタンで「編集集中」に変更できます。

ステータス：編集集中

登録症例の年
2019年 ▼

領域変更
新規入力

☐ 保存

エラーチェック
保存

☐ ステータス変更

編集集中> 完了(未承認)

完了(未承認)> 完了(承認済)

取消(> 編集集中)

<実施可能ユーザー>
診療科長
NCD主任医師
データマネージャー

ステータス：完了(未承認)

登録症例の年
2019年 ▼

領域変更
新規入力

☐ 保存

エラーチェック
保存

☐ ステータス変更

編集集中> 完了(未承認)

完了(未承認)> 完了(承認済)

取消(> 編集集中)

<実施可能ユーザー>
診療科長
NCD主任医師

ステータス：完了(承認済)

登録症例の年
2019年 ▼

領域変更
新規入力

☐ 保存

エラーチェック
保存

☐ ステータス変更

編集集中> 完了(未承認)

完了(未承認)> 完了(承認済)

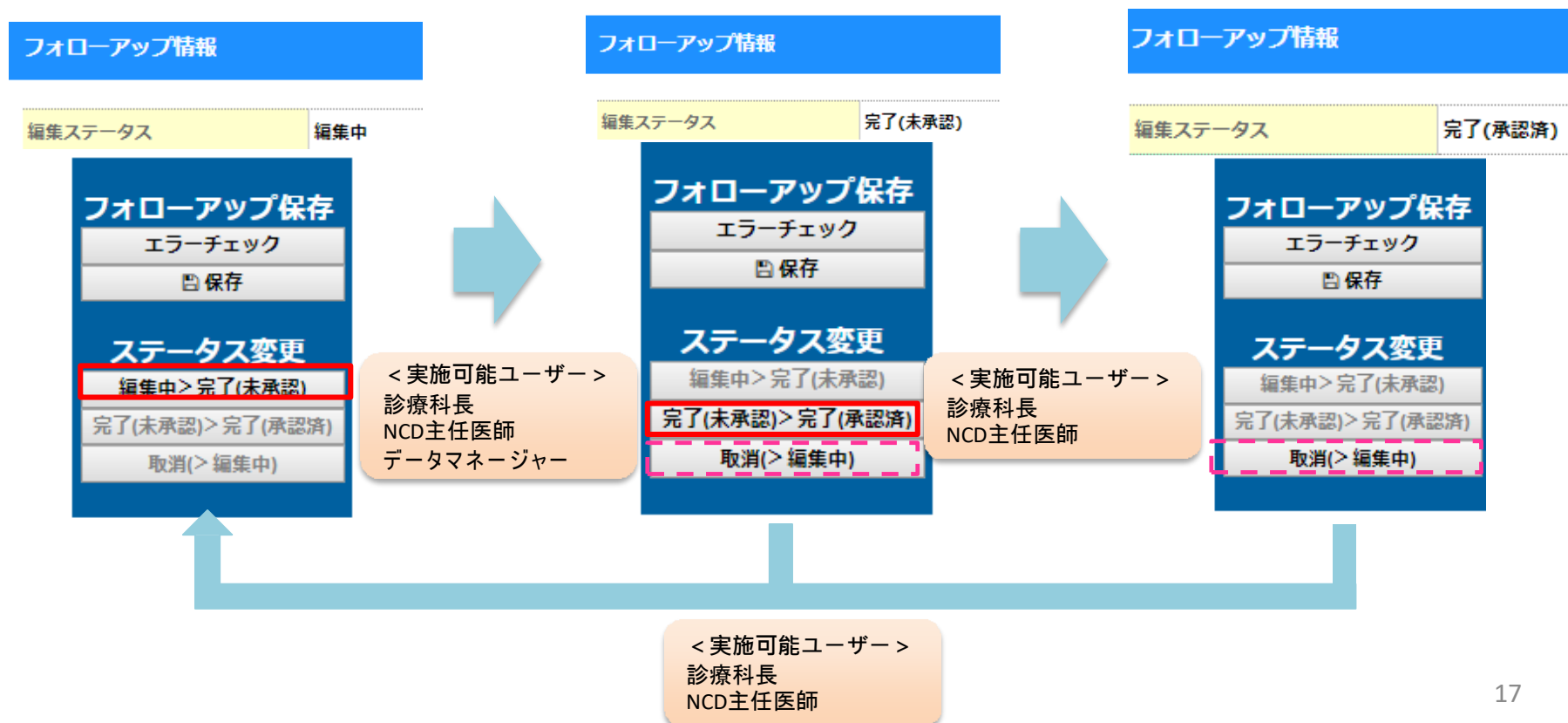
取消(> 編集集中)

<実施可能ユーザー>
診療科長
NCD主任医師

5. フォローアップ情報の登録

食道癌登録では5年後の予後追跡調査を行っています。フォローアップ情報に対してもステータス変更を行ってください。ステータスが「完了(承認済)」の状態でフォローアップ情報の登録は完了です。

※フォローアップ情報のステータスは、元症例のステータスが「完了(承認済)」の場合に変更可能です。



6. 保存データの検索

診療科内での食道癌登録の保存された症例や、入力完了された症例を確認することができます。



The screenshot displays the NCD system interface. At the top, there are input fields for '氏名' (Name) with 'A B 先生' and '施設診療科' (Facility Department) with '施設1' and '診療科1'. Below these is a '施設診療科切替' (Switch Facility Department) button. The 'ユーザータイプ' (User Type) is set to 'NCD診療科長(NCD Department Director)'. The main content area has a sidebar with '外科、消化器外科 (肝胆脾外科)' and '食道がん'. The '食道がん' section is active, showing a '領域' (Area) dropdown set to '臓器がん' (Organ Cancer). The main panel contains three buttons: '戻る' (Back), '食道癌全国登録' (Esophageal Cancer National Registration), and '消化器外科症例検索' (Gastroenterology Case Search). The '登録データ検索' (Search Registered Data) button is highlighted with a red box, and a red arrow points to it with the word 'CLICK' below it.

6. 保存データの検索

検索条件を指定し、「検索する」ボタンをクリックすると、結果が表示されます。

Q NCDデータ検索

登録施設分類・記号: ☒ 内科系 ☐ 放射線科系 ☐ 外科系 ☐ その他

院内管理コード: から始まる ▼

登録症例 西暦年: 年

患者性別: ☒ 男 ☐ 女

手術日: 西暦 年 月 日 西暦 年 月 日

初診日・診断確定日: 西暦 年 月 日 西暦 年 月 日

初診日・診断確定日年齢: 歳 ~ 歳

登録日: 西暦 年 月 日 西暦 年 月 日

入力ステータス: ☒ 編集 ☐ 完了(未承認) ☐ 完了(承認済)

再入力が必要な症例: ☒ いいえ ☐ はい 残:0件

Q 検索する

検索条件をクリア 検索結果をクリア

CLICK

Q NCD症例識別コード検索 (症例を開くボタンをクリックするとデータ入力に移動します。)

NCD症例識別コード: 症例を開く

検索対象の症例のNCD症例識別コードが分かっている場合は、こちらより症例登録画面へ遷移することができます。

表示件数: 20件ずつ表示 ▼

1件~8件 (全 8件) [最初 | 前の20件 | 次の20件 | 最後]

下記の 症例 をクリックするとソートできます。

■: 手術日未入力 ■: 初診30日未経過 ■: 初診30日経過 ■: 初診90日経過

ステータス	更新日	登録施設分類・記号	院内管理コード	生年月日	患者性別	手術日	初診日・診断確定日	生死	最終生存年月日/死亡年月日
完了(承認済)	2018/06/28	外科系	tko_jgc005_2019	1985/01/01	男性	2019/12/31	2019/12/31		
編集	2018/06/28	内科系	syokudo_TEST	1960/01/01	男性		2019/01/01		
編集	2018/06/28	内科系, 外科系	NCD_TEST	1990/01/01	男性		2019/01/01		
編集	2018/06/28	外科系	shokudo_userihyouke2	1990/06/17	女性		2019/05/01		
編集	2018/06/28	外科系	user1_syokudo_kyotui	1990/06/17	女性		2019/04/01		
編集	2018/06/28	内科系, 外科系	syokudo_userihyouke1	1990/06/17	女性	2019/01/01	2019/01/01	生存中	2019/06/01
完了(承認済)	2018/06/25	内科系, 外科系	TEST0000	1990/01/01	男性	2019/02/01	2019/01/01	死亡	2019/12/31
完了(承認済)	2018/06/13	外科系	tko_180613	1985/01/01	男性	2019/01/01	2019/01/01	生存中	2019/01/01

背景色で入力ステータスの状況がわかります。

水色 ……完了(承認済)

緑色 ……完了(未承認)

白色 ……編集

該当症例の欄をクリックすると、登録画面に遷移します。

6. お問い合わせ先

ご不明な点・ご質問等がありましたら、
下記URLよりお問い合わせください。

NCD HP お問い合わせ

<http://www.ncd.or.jp/contact/>

お問い合わせいただく前に、よくある質問ページも
ご確認くださいませようお願い申し上げます。

NCD HP よくある質問

<http://www.ncd.or.jp/faq/>